

Pressespiegel erstellen und versenden mit dem PMG Pressespiegel- Manager

Recherche, Kauf und Versand direkt aus dem PMG-Portal



Auf den folgenden Seiten haben wir Informationen zu den wichtigsten Funktionen des PMG Pressespiegel-Managers – Standard und Premium – zusammengestellt.

Bei Fragen rund um die digitale Medianauswertung mit der PMG wenden Sie sich gern an Ihren Kundenberater oder an unseren Kundensupport:

Support

Mo.–Do. 7:00–17:00 Uhr

Fr. 7:00–16:00 Uhr

Telefon +49 30 284 93 103

E-Mail support@presse-monitor.de

Der PMG Pressespiegel-Manager

Funktionen des Pressespiegel-Manager Standard	4
1 Anmelden und Artikel kaufen	4
2 Pressespiegel bearbeiten	6
3 Pressespiegel-Empfänger hinterlegen	9
3.1 Neue Empfänger hinzufügen	9
3.2 Bestehenden Verteiler bearbeiten	10
4 Pressespiegel-Layout und -Vorlage anpassen	11
5 Pressespiegel versenden und mobil lesen	13
6 Tutorials zum Pressespiegel-Manager	14
Funktionen des Pressespiegel-Manager Premium	15
7 Eigenes Deckblatt-Design einbinden	15
8 Verwenden von Rubriken	16
8.1 Anlegen von Rubriken	16
8.2 Ändern und Löschen von Rubriken	17
8.3 Sortieren von Rubriken	17
9 Automatisiertes Befüllen von Rubriken	18
9.1 Anlegen von gespeicherten Suchen	18
9.2 Rubriken für Automatisches Befüllen einrichten	18
10 Artikeloptionen: Bilder und Originallayouts	19
10.1 Bilder und Originallayouts erwerben	19
10.2 Bilder ausblenden	20
10.3 Ein Hauptbild auswählen oder ausblenden	21
10.4 Originallayouts auswählen	22
11 Eigene und selbst digitalisierte Beiträge einfügen	23
11.1 Selbst digitalisierte Beiträge zum Pressespiegel zufügen	23
11.2 Beiträge aus eigener Quelle zum Pressespiegel zufügen	26
12 Technische Voraussetzungen, Systemanforderungen	27
12.1 Endgeräte für Erstellende des Pressespiegels	27
12.2 Endgeräte für Leserinnen und Leser des Pressespiegels	27
12.3 Browser	27

Funktionen des Pressespiegel-Manager Standard

1 Anmelden und Artikel kaufen

Um den Pressespiegel-Manager zu nutzen, melden Sie sich zunächst auf www.presse-monitor.de mit Ihrem Benutzernamen und Passwort im Pressespiegel-Portal an.

Nach dem Login können Sie über Ihre gespeicherten Suchen oder über eine neue Suche relevante Medienbeiträge recherchieren.

The screenshot displays the PMG · Presse-Monitor user interface. The top navigation bar includes the logo, user information (Maria Mustermann, last login 17.04.2020), and a logout button. The main navigation menu on the left lists options like Übersicht, Suche, and Warenkorb. The central content area is titled 'Ihre Pressebeobachtung' and features tabs for 'Gespeicherte Suchen' and 'Suchgruppen'. It lists several saved searches for 'BMW', 'Daimler', 'E-Auto', 'Fahrverbot', and 'VW', each with a timestamp. On the right, the 'Aktuelles' section shows a notice about a change in service time due to technical issues, with a list of affected newspapers.

PMG · Presse-Monitor®

Letzte Anmeldung 17.04.2020 09:08 Uhr **Abmelden**
Maria Mustermann Muster AG

Presse-Monitor Pressespiegel-Manager MediaMeter DE | EN Kontakt Hilfe

Übersicht

- Suche
- Ausgabensuche
- Gespeicherte Suchen
- Verwaltung
- PMG Rechtekauf
- Quelleninformation
- Kaufhistorie

Warenkorb
0,00 €
Keine Artikel im Warenkorb

Ihre Pressebeobachtung

Gespeicherte Suchen Suchgruppen

BMW
Neu seit meiner letzten Suche 29.05.2018, 12:19 Uhr

Daimler
Neu seit meiner letzten Suche 23.05.2018, 12:10 Uhr

E-Auto
Neu seit meiner letzten Suche 28.04.2020, 09:21 Uhr

Fahrverbot
Neu seit meiner letzten Suche 28.04.2020, 09:22 Uhr

VW
Neu seit meiner letzten Suche 23.05.2018, 12:09 Uhr

Aktuelles

Verspätet / unvollständig Nachgeliefert Neu

geänderte Bereitstellungszeit: div. 27.04.2020
Tageszeitungen
Aufgrund anhaltender, technischer Probleme eines Dienstleisters, können folgende Quellen ggf. erst ab 17:00Uhr bereitgestellt werden:
Acher-Rench-Zeitung; Alfelder Zeitung; Allgemeine Zeitung (Coesfeld); Backnanger Kreiszeitung; Billerbecker Anzeiger; Flensburg Avis; Gescherer Zeitung; Kehler Zeitung; Lahrer Anzeiger; Offenburger Tageblatt (Offenburg, Schwarzwald-Zeitung); Täglicher Anzeiger Holzminden.

Legen Sie die Beiträge, die Sie verwenden möchten, in den Warenkorb, klicken Sie links auf den Warenkorb und kaufen Sie dann Ihre Artikel, indem Sie auf **jetzt kaufen** klicken.

PMG · Presse-Monitor®

Letzte Anmeldung 28.04.2020 11:03 Uhr [Abmelden](#)
 Maria Mustermann Muster AG

Presse-Monitor Pressespiegel-Manager MediaMeter

DE | EN Kontakt Hilfe

Übersicht
 Suche
 Ausgabensuche
 Gespeicherte Suchen
 Verwaltung
 PMG Rechtekauf
 Quelleninformation
 Kaufhistorie
Warenkorb
 67,50 €
 16 Digitale Artikelkäufe

Im Warenkorb
 16 Digitale Artikelkäufe 67,50 €
 Summe 67,50 €
 Alle Preise verstehen sich zzgl. der gesetzlichen MwSt.
 Warenkorb leeren Artikel als PDF **Jetzt kaufen**
 Sortierung Hinzugefügt 16 Einträge Anzeige: 10 | Alle
 Seite 1 von 2

Wenn Sie möchten, können Sie sich die gekauften Artikel jetzt herunterladen, zum Beispiel wenn Sie [Archivierungsrechte](#) nutzen.

PMG · Presse-Monitor®

Letzte Anmeldung 19.03.2020 15:21 Uhr [Abmelden](#)
 Maria Mustermann Muster AG

Presse-Monitor **Pressespiegel-Manager** MediaMeter

DE | EN Kontakt Hilfe

Übersicht
 Suche
 Ausgabensuche
 Gespeicherte Suchen
 Pressespiegelversand
 Verwaltung
 PMG Rechtekauf
 Quelleninformation
 Kaufhistorie
Warenkorb
 0,00 €
 Keine Artikel
 im Warenkorb

Kaufbestätigung
 Ihr Kauf ist erfolgt.
 Sie können die erworbenen Artikel nun herunterladen.
 Die Digitalen Artikelkäufe wurden auch auf dem Download FTP-Server abgelegt.
 Artikel herunterladen Kaufbestätigung als PDF **Pressespiegel editieren**
 Stammdaten
 Firma Muster AG
 Adresse Musterstraße
 Musterstadt
 Vertragsnummer 7000002234
 Vertragsname Muster AG
 Ihr Kauf
 11 Digitale Artikelkäufe 45,15 €
 Summe 45,15 €
 Alle Preise verstehen sich zzgl. der gesetzlichen MwSt.

Klicken Sie dann auf **Pressespiegel editieren** oder auf den Reiter **Pressespiegel-Manager**. Gekaufte Artikel werden automatisch Ihrem aktuellen Pressespiegel-Entwurf hinzugefügt.

2 Pressespiegel bearbeiten

Rechts im Pressespiegel-Manager befindet sich die Online-Ansicht Ihres Pressespiegels, die bereits Ihre gekauften Artikel enthält.

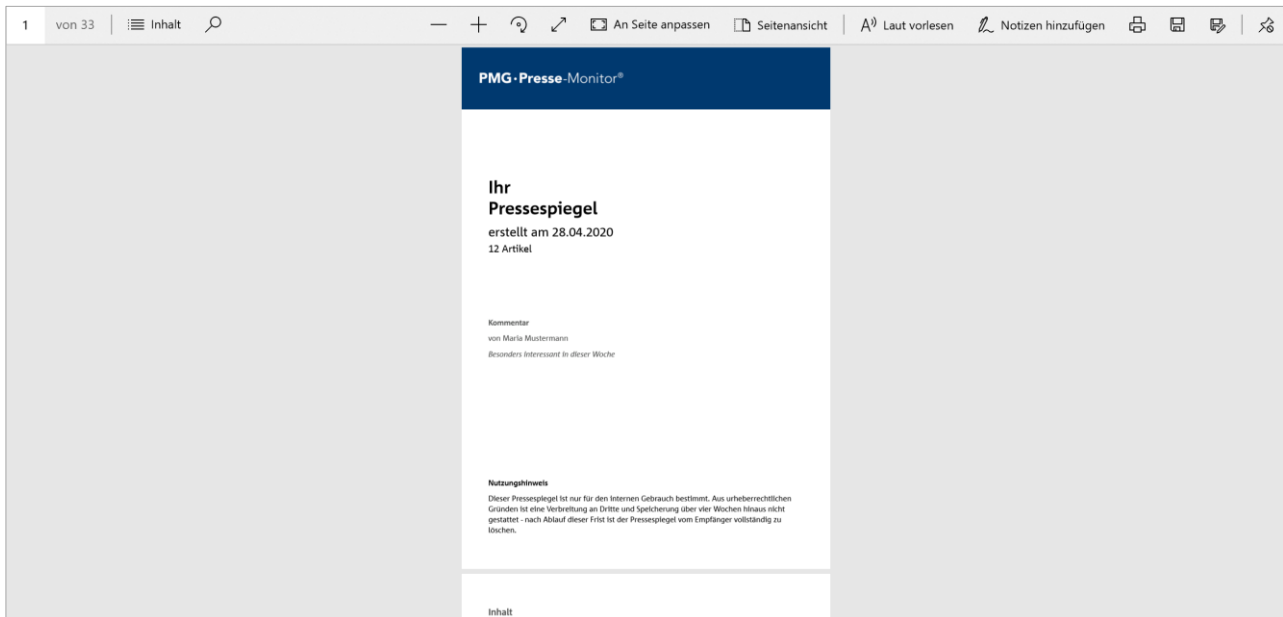
The screenshot shows the PMG Presse-Monitor interface. The top navigation bar includes 'PMG · Presse-Monitor®', the user 'Maria Mustermann', and a 'Muster AG' profile. Below this, the 'Pressespiegel-Manager' tab is active, showing a list of 12 articles. The 'Ansicht Online' tab is also visible, showing a preview of the press mirror. The preview includes the PMG logo, the date 'Dienstag, 28.04.2020, 10:51 Uhr', the title 'Pressespiegel Muster AG', and a list of 12 articles. The first article is '1 ELEKTROMOBILITÄT UND ENERGIEWENDE.' by emw.trends, dated 05.03.2020, with 907 words. The preview also shows a 'PDF-Vorschau' button and a 'Pressespiegel versenden' button.

Klicken Sie auf **Titel und Kommentar bearbeiten**, um den Titel Ihres Pressespiegels zu ändern. Hier können Sie auch einen Kommentar auf dem Deckblatt hinzufügen und darauf hinweisen, welche Themen und Ereignisse aktuell besonders präsent sind.

Unser Tipp: Der Pressespiegel-Manager Premium ermöglicht es Ihnen, eigene Artikel anzulegen. Nutzen Sie diese Funktion gern, um weitere Kommentare innerhalb Ihres Dokuments einzufügen.

The screenshot shows the 'Titel und Kommentar bearbeiten' form. The form has two main sections: 'Logo' and 'Titel dieses Pressespiegels'. The 'Logo' section has a text input field and a 'Vorlage bearbeiten' link. The 'Titel dieses Pressespiegels' section has a text input field and a 'Vorlage bearbeiten' link. Below these sections is a 'Kommentar' section with a text input field. The form is titled 'Pressespiegel Muster AG' and has a '177' character count. The 'Kommentar' section contains the text 'Besonders interessant in dieser Woche'.

Das Ergebnis können Sie in der Online-Ansicht und in der PDF-Vorschau prüfen. Die Vorschau zeigt Ihnen bereits das gesamte Dokument.



Unser Tipp: Lassen Sie bei der ersten Nutzung in Ihrem Browser Popups für den Pressespiegel-Manager zu, um die PDF-Vorschau korrekt anzuzeigen. Das ist nur einmal nötig.

Microsoft Edge hat ein Popup von *.manager.presse-monitor.de blockiert.

Einmal zulassen

Immer zulassen



Bei Microsoft Edge erscheint der Hinweis zum Beispiel unten, bei Google Chrome und Firefox oben rechts an der Zeile für die URL.



Links im Pressespiegel-Manager sehen Sie eine Übersicht Ihrer Artikel. Einzelne Beiträge können Sie per Klick **ansehen**, **verschieben** oder aus dem Pressespiegel **entfernen**.

The screenshot shows the PMG Presse-Monitor interface. At the top, there's a navigation bar with 'PMG · Presse-Monitor®', 'Maria Mustermann', and 'Muster AG'. Below this, there's a sub-navigation bar with 'Presse-Monitor', 'Pressespiegel-Manager', and 'MediaMeter'. The main content area is divided into three sections:

- Left Section (Filter):** Contains filters for 'Kauf' (Alle Käufe), 'Versand' (Alle), 'Quelle' (empty), and 'Erschein.-datum' (Alle). Below these is a 'Letzte Woche' section with two articles from WiWo.de (Wirtschaftswoche) dated 02.07.2019. The first article is 'Wiedervereinigung der Tesla-Veteranen' and the second is 'Teslas Europachef geht von Bord'. Both articles have a 'Rechte: noch 22 Tage' and 'Kauf: 22.04.2020' status.
- Center Section (List):** Displays a list of 20 articles. The first article is '1 ELEKTROMOBILITÄT UND ENERGIEWENDE' from emw.trends, dated 05.03.2020, with 907 words and 21 days of rights. Other articles include '2 Nötige Anreize' from Offenburger Tageblatt, '3 Mit dem Wandel Schritt halten' from lastauto omnibus, '4 So stellen EVU Kunden in den Mittelpunkt' from emw - Zeitschrift für Energie, Markt, Wettbewerb, '5 Zwei Generationen – eine Idee' from VDI nachrichten, '6 Smart Cities – viele Köche machen einen guten Brei' from DW Die Wohnungswirtschaft, and '7 Urlaub auf dem Dach' from test.
- Right Section (Pressespiegel):** Shows a 'Pressespiegel' for 'Muster AG' with 'Eigene Sortierung' and '12 Artikel'. It includes a 'PDF-Vorschau' button and a 'Pressespiegel versenden' button.

Entfernte Artikel bleiben zunächst im Bereich **gekaufte Artikel der letzten 28 Tage** verfügbar. Wenn Sie möchten, können Sie diese Beiträge in einem späteren Pressespiegel an Personen aus Ihrem Leserkreis erneut versenden. Nutzen Sie auch hierfür einfach die **Drag-and-drop-Funktion** und ziehen Sie sie mit der Maus in Ihren Pressespiegel.

Sie können zudem artikelgenau sehen, für wie viele Tage die erworbenen Rechte noch gelten. Anschließend werden die Artikel entfernt, um Ihnen zusätzliche Rechtssicherheit zu geben.

Unser Tipp: Um schnell **mehrere Artikel auszuwählen**, halten Sie die Shifttaste oder die Steuerung- bzw. Befehlstaste gedrückt. Klicken Sie dann gleichzeitig mit der Maus auf ausgewählte Artikel. Shift markiert alle Beiträge bis zum nächsten gewählten Artikel. Die Steuerung- bzw. Befehlstaste fügt einzelne Beiträge zur Auswahl hinzu, die Sie anklicken.

This screenshot shows the same PMG Presse-Monitor interface, but with the 'Eigene Sortierung' dropdown menu open in the 'Pressespiegel' section. The dropdown menu displays two options: 'Quelle/Datum' and 'Datum/Quelle'. The 'Übersicht' button is also visible in the center section.

Sie können die Artikel in Ihrem Pressespiegel auch automatisch sortieren, zum Beispiel nach Datum oder Quelle.

3 Pressespiegel-Empfänger hinterlegen

3.1 Neue Empfänger hinzufügen

Um den E-Mail-Verteiler Ihres Pressespiegels im PMG Pressespiegel-Manager zu bearbeiten, klicken Sie zuerst auf **Einstellungen und versendete Pressespiegel**.

Klicken Sie dann auf den Button **Empfänger bearbeiten**. Wenn Sie **Empfänger hinzufügen** wählen, öffnet sich ein Textfeld und Sie können die E-Mail-Adressen Ihrer Leserinnen und Leser hinzufügen. Mehrere Empfänger fügen Sie getrennt durch Komma, Semikolon, Tab oder Zeilenumbruch hinzu.

Empfänger Pressespiegel

Vorlage: *Pressespiegel*
Vertrag: *Muster AG*

noch keine Empfänger hinzugefügt
noch 10 Empfänger möglich

Mehrfache Empfänger können Sie durch Komma, Semikolon, Tab oder Zeilenumbruch getrennt hinzufügen.

f.schiller@muster.com
v.wolf@muster.com
w.shakespeare@muster.com
j.rowling@muster.com
b.brecht@muster.com

Abbrechen

Speichern

Unser Tipp: Sobald zehn oder mehr Adressen eingetragen sind, erscheint eine Suchzeile, die Ihnen hilft, bestimmte Empfänger schnell zu finden.

Sofern Ihr Leserkreis so viele Personen umfasst, können Sie bis zu 100 E-Mail-Adressen aus Ihrem Leserkreis in den Verteiler eintragen. Möchten Sie Ihren Pressespiegel an eine größere Leserschaft versenden, können Sie sich dafür Sammel-Adressen einrichten. Gemeint sind E-Mail-Adressen, die mehr als eine Person erreichen. Sprechen Sie darüber gegebenenfalls mit Ihrer IT-Abteilung.

Bitte beachten Sie, dass die Anzahl der hier bedienten Leser in Ihrem Pressespiegelvertrag mit der PMG hinterlegt sein muss.

3.2 Bestehenden Verteiler bearbeiten

Um bestehende Empfänger zu bearbeiten oder zu entfernen, fahren Sie mit der Maus über einen Empfänger und klicken Sie auf **Bearbeiten** oder **Entfernen**.

Empfänger Pressespiegel

Vorlage: *Pressespiegel*
Vertrag: *Muster AG*

10 Empfänger
keine weiteren Empfänger möglich

Suche

a.christie@muster.com
a.doyle@muster.com
b.brecht@muster.com Bearbeiten Entfernen
f.schiller@muster.com
i.bachmann@muster.com
j.rowling@muster.com
o.wilde@muster.com
t.fontane@muster.com
v.wolf@muster.com

Empfänger hinzufügen

Abbrechen Speichern

Klicken Sie auf **Speichern**, um Ihre Änderung zu übernehmen.

4 Pressespiegel-Layout und -Vorlage anpassen

Im Pressespiegel-Manager können Sie das voreingestellte Layout ändern, indem Sie die Vorlage ändern. Gehen Sie dafür wie folgt vor: Unter **Einstellungen und versendete Pressespiegel** finden Sie Ihre Designvorlage. Klicken Sie auf **Vorlage bearbeiten**.

The screenshot shows the PMG · Presse-Monitor® interface. At the top, there's a navigation bar with 'Presse-Monitor', 'Pressespiegel-Manager', and 'MediaMeter'. The user is logged in as 'Maria Mustermann' from 'Muster AG'. The main content area is titled 'Einstellungen und versendete Pressespiegel'. On the left, under 'Vorlagen', there's a 'Pressespiegel' section with '1 Empfänger'. A link 'Vorlage bearbeiten' is highlighted with a mouse cursor. On the right, under 'Versendete Pressespiegel', there's a table with 3 entries. Each entry shows the date '23.04.2020', time, and the number of articles and pages.

Versendete Pressespiegel	3 Einträge
Pressespiegel 23.04.2020 16:59 Uhr	6 Artikel 1 Empfänger, 21 Seiten
Pressespiegel 23.04.2020 16:55 Uhr	21 Artikel 1 Empfänger, 54 Seiten
Pressespiegel 23.04.2020 16:37 Uhr	24 Artikel 1 Empfänger, 52 Seiten

Im folgenden Menü wählen Sie zwischen **Standard-Design** und **eigenem Design**. Im eigenen Design können Sie Ihr **Logo** auf der Titelseite einbinden und wie gewünscht positionieren.

The screenshot shows the 'Einstellungen Pressespiegel-Vorlage' dialog box. It contains various settings for the presspiegel template. The 'Design' section has 'eigenes Design verwenden' selected. The 'Logo' section has 'Datei auswählen' linked. The 'Logo-Position' section has 'links' selected. The 'Text-Ausrichtung Titelseite' section has 'links' selected. The 'Titel' section has a text input field with 'Wochenüberblick Presse' and a character count of 178. The 'Suchbegriffe markieren' section has a dropdown menu with 'Text Fett'. The 'PDF-Layout' section has '2-spaltig' selected. The 'Metadaten-Box' section has 'Anzeigen' selected. The 'Platzsparendes Pressespiegel-Layout' section has 'Artikel direkt hintereinander' selected. The 'E-Mail-Absender' section has 'pressespiegel@presse-monitor.de' selected. The 'Speichern' button is highlighted.

Außerdem haben Sie folgende Einstellungsmöglichkeiten:

- Bearbeiten Sie den voreingestellten **Titel** Ihres Pressespiegels.

Titel

Wochenüberblick Presse

178

- Ändern Sie, wie **Suchbegriffe hervorgehoben** werden, zum Beispiel mit farbigem Textmarker oder gefettet.

Suchbegriffe markieren

Text Fett ▼

- **Metadaten** lassen sich vollständig, teilweise oder gar nicht anzeigen, je nachdem, mit wie vielen Informationen Sie Ihren Pressespiegel anreichern möchten. Vollständig bedeutet, dass alle Metadaten von Beiträgen angezeigt werden, sowie Zusatzinformationen, wie Ressort, Rubrik und Autorenname. Wählen Sie **nur Metadaten** aus, um letztere auszublenden. Dann enthält Ihr Pressespiegel, sofern verfügbar, nur Kennzahlen zur Leistung der Publikation, also Auflage, Reichweite, Werbewert (AVE) oder Visits.

Metadaten-Box ⓘ

☒ Anzeigen
 ☐ Nur Metadaten
 ☐ Nicht anzeigen

- Außerdem können Sie zwischen zweispaltigem oder dreispaltigen **PDF-Layout** wählen.

PDF-Layout

☒ 2-spaltig
 ☐ 3-spaltig

- Für einen schlankeren Pressespiegel stellen Sie das **platzsparende Layout** ein und präsentieren Sie Ihre Clippings direkt hintereinander.

Platzsparendes Pressespiegel-Layout ⓘ

☒ Artikel direkt hintereinander
 ☐ Artikel auf neuer Seite beginnen

- Legen Sie bei Bedarf Ihre eigene E-Mail-Adresse als **Absender** fest, damit Ihre Leserinnen und Leser direkt Kontakt mit Ihnen aufnehmen können.

E-Mail-Absender ⓘ

☐ Eigene E-Mail-Adresse
 ☒ pressespiegel@presse-monitor.de

Hinweis: Wenn Sie Ihre eigene E-Mail-Adresse als Absender setzen, kann es vorkommen, dass die Sicherheitseinstellungen Ihrer Organisation die Pressespiegel-E-Mails blockieren. Sprechen Sie am besten vorab mit Ihrer IT, wenn Sie diese Funktion nutzen möchten.

Mit **Speichern** bestätigen Sie die Änderungen.

5 Pressespiegel versenden und mobil lesen

Klicken Sie auf den Button **Pressespiegel versenden**, um Ihren Pressespiegel an die hinterlegten Empfänger zu versenden. Gut gemacht!

The screenshot shows the PMG · Presse-Monitor® interface. At the top, there's a navigation bar with 'Presse-Monitor', 'Pressespiegel-Manager', and 'MediaMeter'. The user is logged in as 'Maria Mustermann' from 'Muster AG'. A green button labeled 'Pressespiegel versenden' is highlighted. Below this, a list of articles is shown, including '1 ELEKTROMOBILITÄT UND ENERGIEWENDE.' and '2 Nötige Anreize'. On the right, a preview of the presspiegel is displayed, showing the title 'ELEKTROMOBILITÄT UND ENERGIEWENDE.' and a summary of the content.

Ihre Leserinnen und Leser erhalten den Pressespiegel sowohl als **HTML-E-Mail** als auch als **responsive Website** und als **PDF**. Sie können je nach Situation, Gerät und Vorliebe entscheiden, welche Version sie nutzen. Egal, ob unterwegs auf dem Smartphone oder am Rechner im Büro.

Um den Pressespiegel online zu lesen, legt jeder Leser und jede Leserin bei der ersten Nutzung ein persönliches Passwort fest. Eine [Hilfe zur Passwortvergabe](#) finden Sie unter [diesem Link](#).

6 Tutorials zum Pressespiegel-Manager

Alle Grundfunktionen des Pressespiegel-Manager zeigen wir Ihnen auch in unseren Tutorials. Besuchen Sie unsere Website, um sich die Videos anzusehen:

www.pressemonitor.de/leistungen/pressespiegel/pressespiegel-manager/#psm-tutorials

Artikel kaufen
und Pressespiegel
bearbeiten

Artikel kaufen und Pressespiegel bearbeiten

Dieses Kurztutorial zeigt Ihnen, wie Sie Pressespiegel mit dem neuen Tool schnell und einfach erstellen, bearbeiten und versenden.



Jetzt Video ansehen

Pressespiegel-
Empfänger
hinterlegen

Pressespiegel-Empfänger hinterlegen

In diesem Tutorial lernen Sie, wie Sie die Empfänger für Ihren Pressespiegel mit wenigen Klicks hinterlegen und ändern können.



Jetzt Video ansehen

Vorlage und
Pressespiegel-
Layout anpassen

Pressespiegel-Vorlage und Layout anpassen

Sehen Sie hier in unserem dritten Tutorial, wie Sie individuelle Vorlagen und Layouts für Ihren Pressespiegel einrichten.



Jetzt Video ansehen

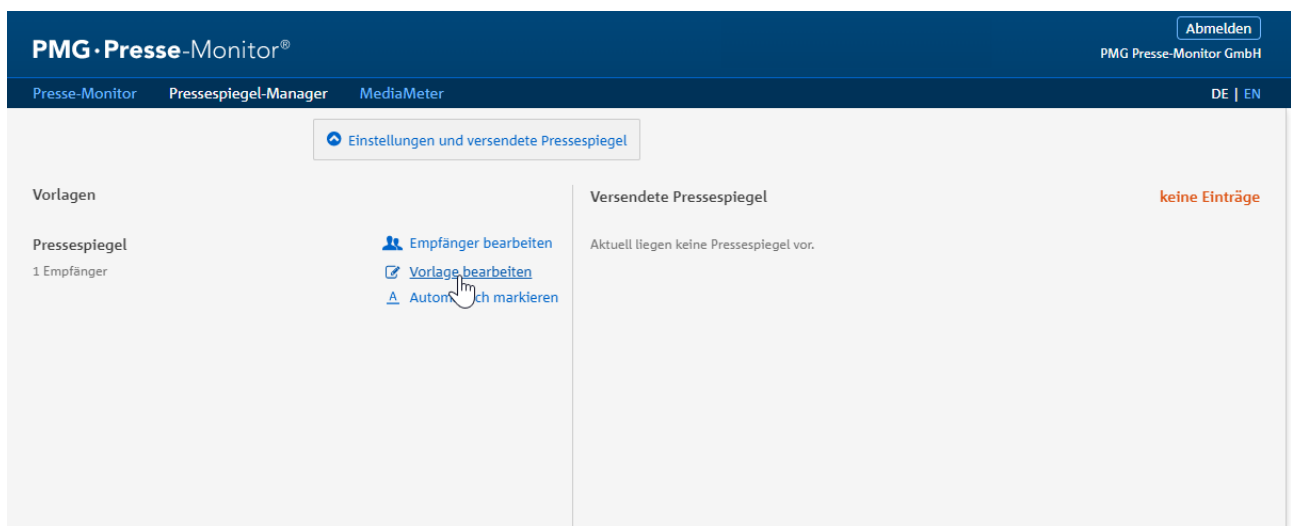
Funktionen des Pressespiegel-Manager Premium

Der Pressespiegel-Manager Premium enthält alle Funktionen der Standardversion und die, die wir Ihnen auf den folgenden Seiten vorstellen.

7 Eigenes Deckblatt-Design einbinden

Für die PDF-Version Ihres Pressespiegels können Sie ein eigenes Titelseiten-Design hochladen. Dieses wird als Hintergrund hinter dem Titel, Kommentar, Erstellungsdatum und Anzahl der Artikel eingeblendet.

Um Ihren Deckblatt-Hintergrund hochzuladen, benötigen Sie ihn als PDF-Datei. Klicken Sie auf **Einstellungen und versendete Pressespiegel** und dann auf **Vorlage bearbeiten**.



Über **Datei auswählen** laden Sie Ihren Hintergrund hoch.

Einstellungen Pressespiegel-Vorlage

Vorlage: Pressespiegel

Vertrag: Ulrike von Pokrzywnicki

Umbenennen

Design

☐ Standard-PMG-Design
 ☒ eigenes Design verwenden

Logo

Datei auswählen

Logo-Position

☒ links
 ☐ zentriert
 ☐ rechts

Hintergrund/Logo PDF-Titelseite

Datei auswählen

Text-Abbildung Titelseite

☒ links
 ☐ zentriert
 ☐ rechts

Titel

Wochenüberblick Presse

178

PDF-Titelseite anzeigen

Um das Ergebnis zu prüfen, klicken Sie auf **PDF-Titelseite anzeigen**. Achten Sie darauf, dass sich die Inhalte nicht überlappen. Wenn Sie ein Logo hochgeladen haben, wird dieses weiterhin in der Online-Ansicht und in der Pressespiegel-E-Mail angezeigt.

8 Verwenden von Rubriken

8.1 Anlegen von Rubriken

Um eine Rubrik anzulegen, klicken Sie links unten auf den Link **Rubrik erstellen**.

Geben Sie Ihrer Rubrik einen Namen und klicken Sie auf **Fertig**.

The screenshot displays the PMG Presse-Monitor interface. At the top, the header includes the logo, user name 'Roger Dormeier', and company 'PMG Presse-Monitor GmbH'. Below the header, there are navigation links for 'Presse-Monitor' and 'Pressespiegel-Manager', along with a language selector 'DE | EN'. The main content area is divided into two columns. The left column shows a list of articles under the heading 'Muster-Pressespiegel Roger Dormeier'. The right column displays a detailed view of an article titled 'Die Tankstelle der Zukunft' from 'Focus' magazine, dated 08.05.2021. The article is categorized as 'INFO-GRAFIK' and features a large infographic titled 'Die Tankstelle der Zukunft'. The infographic depicts a futuristic gas station with multiple levels, including a parking lot, a gas station, and a building with a large screen. The article text describes the transition from traditional gas stations to multi-functional mobility hubs. The interface also includes a sidebar with a list of categories and a search bar at the bottom.

Ihre Rubrik wird zunächst inaktiv dargestellt und nur im Pressespiegel nicht ausgegeben, wenn Sie Artikel hinzufügen.

Sie können bis zu 25 Rubriken für Ihren Pressespiegel anlegen.

8.2 Ändern und Löschen von Rubriken

Zum Ändern oder Löschen klicken Sie bitte auf die gewünschte Rubrik und wählen dann **Umbenennen** oder **Löschen**.

Bitte bestätigen Sie Ihre Auswahl anschließend.

The screenshot displays the PMG Presse-Monitor Pressespiegel-Manager interface. The top navigation bar includes the PMG logo, 'Presse-Monitor', 'Pressespiegel-Manager', and a user profile 'Roger Dormeier'. The main content area is divided into two sections. The left section, titled 'Übersicht', shows a list of rubrics: 'Elektromobilität' (1 Artikel) and 'Automobilindustrie' (2 Artikel). The 'Elektromobilität' rubric is highlighted with a yellow box. The right section, titled 'Rubrik bearbeiten', shows the 'Elektromobilität' rubric with options to 'Umbenennen' (Rename) or 'Löschen' (Delete). Below this, there is a section for 'Gespeicherte Suchen' (Saved Searches) with a list of searches: 'Gesundheit', 'Politik', 'Technik-Begeisterung', and 'Elektromobilität' (which is checked).

8.3 Sortieren von Rubriken

Um die Reihenfolge Ihrer Rubriken im Pressespiegel zu verändern, klicken Sie bitte auf Ihre Rubrik, halten die linke Maustaste gedrückt und ziehen sie an die gewünschte Position des Pressespiegels.

Lassen Sie nun die Maustaste los und die Rubrik wird in der gewählten Position eingefügt.

9 Automatisiertes Befüllen von Rubriken

Um Zeit zu sparen, können Sie gekaufte Artikel automatisch in Pressespiegel-Rubriken einsortieren lassen. Dafür verbinden Sie Ihre **gespeicherten Suchen** mit Ihren Rubriken.

Unser Tipp: Es lohnt sich, Ihre gespeicherten Suchen im Pressespiegel-Portal einmalig umzustellen und inhaltlich auf Ihre Rubriken auszurichten. So können Sie je Rubrik zum Beispiel eine gespeicherte Suche verwenden.

9.1 Anlegen von gespeicherten Suchen

Navigieren Sie hierzu auf den Punkt **Suche** im Pressespiegel-Portal, geben Sie Ihre Suchbegriffe bzw. Suchsyntax ein und klicken Sie unten auf **Suche speichern**.

Kaufen Sie nun Artikel aus der Trefferliste Ihrer gespeicherten Suche. Sobald Sie Artikel aus einer gespeicherten Suche gekauft haben, werden sie im Pressespiegel-Manager Premium sichtbar.

9.2 Rubriken für Automatisches Befüllen einrichten

Klicken Sie auf eine Ihrer Rubriken und verbinden Sie diese mit den gewünschten Suchen, indem Sie das Häkchen setzen.

Ab jetzt sortiert der Pressespiegel-Manager Ihre Käufe aus Ihren gespeicherten Suchen automatisch in die gewünschte Rubrik ein.

The screenshot shows the PMG · Presse-Monitor® Pressespiegel-Manager interface. The top navigation bar includes 'PMG · Presse-Monitor®', 'Presse-Monitor', 'Pressespiegel-Manager', and 'Abmelden'. Below the navigation bar, there are tabs for 'Gekaufte Artikel der letzten 28 Tage' and 'Einstellungen und versendete Pressespiegel'. The main content area displays a list of articles under the heading 'Muster-Pressespiegel Roger Dormeier'. The articles are sorted by 'Eigene Sortierung'. The first article is 'Elektromobilität' with 1 article. The second article is 'Automobilindustrie' with 2 articles. The third article is 'DIE WELT (Hauptausgabe)' with 2 articles. The fourth article is 'Der Aktionär' with 3 articles. The sidebar on the right shows the 'Rubrik bearbeiten' section for 'Elektromobilität'. It includes options to 'Umbenennen' and 'Löschen'. Below this, there is a section for 'Gespeicherte Suchen' with the text 'Artikelkäufe aus folgenden Gespeicherten Suchen werden automatisch in diese Rubrik einsortiert:'. There are checkboxes for 'Gesundheit', 'Politik', 'Technik-Begeisterung', and 'Elektromobilität'. The 'Elektromobilität' checkbox is checked and highlighted with a yellow box. A yellow arrow points from the 'Elektromobilität' dropdown in the article list to this checkbox.

Sie können für eine Rubrik auch mehrere gespeicherten Suchen auswählen. Um Dopplungen zu vermeiden, kann eine gespeicherte Suche hingegen nur mit einer Rubrik verknüpft werden.

Heben Sie eine bestehende Verknüpfung einfach auf, wenn Sie eine Suche einer anderen Rubrik zuordnen möchten.

10 Artikeloptionen: Bilder und Originallayouts

Sie haben die Möglichkeit, im Pressespiegel-Manager Premium Bilder und Originallayouts nach Ihren Wünschen anzuzeigen.

10.1 Bilder und Originallayouts erwerben

Achten Sie bereits beim Artikelkauf im Pressespiegel-Portal darauf, Fotos und Originallayouts mit zu in den Warenkorb zu legen. Dann werden sie im Pressespiegel-Manager Premium automatisch in Ihre Presseschau eingefügt.

Unser Tipp: Über **Einstellungen** → **Digitaler Artikelkauf** können Sie einmalig einrichten, dass die optionalen Inhalte stets mit ausgewählt werden.

The screenshot shows the 'Einstellungen' (Settings) page in the PMG Presse-Monitor. The left sidebar contains navigation links: Übersicht, Suche, Ausgabensuche, Gespeicherte Suchen, Merklisten, Verwaltung, PMG Rechtekauf, \$49 Rechtekauf, Quelleninformation, Kaufhistorie, and Warenkorb (0,00 €). The main content area is titled 'Einstellungen' and has tabs for 'Darstellung PMG Portal', 'Digitaler Artikelkauf' (selected), and 'Pressespiegelversand'. A dropdown menu is open over the 'Digitaler Artikelkauf' tab, showing options: Nutzerzugang, Vertragsdaten, **Einstellungen** (highlighted), and Budgetverwaltung. Below the tabs, there are settings for 'Kaufbestätigung per E-Mail' (selected 'Nein') and 'Vorelegung der Optionen beim Artikelkauf'. The latter section has three rows, each with a radio button set to 'Ja': 'Foto auswählen', 'Ganzseiten-PDF auswählen', and 'Verlags-Artikel-PDF auswählen'. Below this is another section 'Vorelegung der Optionen beim PMG PDF-Clipper' with three rows, each with a radio button set to 'Ja': 'Metadaten des Artikels anzeigen', 'Original als Thumbnail anzeigen', and 'Ausschnitt auf Seite vergrößern'. An 'Abbrechen' button is visible in the top right corner.

Im Pressespiegel-Manager wird Ihnen an jedem Artikel mit kleinen Symbolen angezeigt, welche Komponenten er enthält. Fahren Sie mit der Maus darüber für eine kurze Info.

The screenshot shows a list of articles under the category 'Wirtschaft'. Each article entry includes the newspaper name, date, word count, and a headline. To the right of each headline are small icons representing different components: a photo icon, a PDF icon, and a layout icon. The first article is '1 Volkswagen bereitet sich auf grünere Zeiten vor' from the 'Frankfurter Allgemeine Zeitung' (04.06.2021, 664 Wörter). The second article is '2 Gasfeldstreit im Outback' from the 'Frankfurter Allgemeine Zeitung' (04.06.2021, 665 Wörter). The third article is '3 Zapfen und Zahlen' from the 'Süddeutsche Zeitung' (04.06.2021, 576 Wörter). The icons for the second and third articles are highlighted with a yellow box.

10.2 Bilder ausblenden

Zur Steuerung der Bilder klicken Sie bitte im Pressespiegel-Manager auf den betreffenden Artikel und anschließend oben auf **Artikelloptionen**.

PMG · Presse-Monitor® Abmelden

Presse-Monitor Pressespiegel-Manager DE | EN

☒ Gekaufte Artikel der letzten 28 Tage
 ☒ Einstellungen und versendete Pressespiegel
 PDF-Vorschau
Pressespiegel versenden

Muster-Pressespiegel
Roger Dormeier

Eigene Sortierung ▼

7 Artikel in 4 Rubriken

Übersicht

Elektromobilität ▼ 1 Artikel

FIRMEN AUTO | 23.04.2021 | 701 Wörter
1 Qual der Wahl Rechte: 27 Tage

Automobilindustrie ▼ 1 Artikel

Der Aktionär | 26.03.2021 | 622 Wörter
2 MAN GIBT WIEDER GAS Rechte: 27 Tage

Gesundheit ▼ 1 Artikel

Gelnhäuser Neue Zeitung | 29.03.2021 | 720 Wörter
3 Fit für den Alltag Rechte: 27 Tage

Vermischtes ▼ 4 Artikel

kress.de | 17.05.2021 | 556 Wörter
4 Ausgerechnet Paid-Pionier Axel Springer bietet Bild und Welt gratis an Rechte: 28 Tage

kress.de | 17.05.2021 | 558 Wörter
5 Joseph Hausner und Johanna Heckeley: Neue Digitaldeskchefs bei Saarbrücker Zeitung und Trierischem Volksfreund Rechte: 28 Tage

dnv-online.net | 17.05.2021 | 221 Wörter
6 Neuer Digitalchef bei der WirtschaftsWoche Rechte: 28 Tage

dnv-online.net | 17.05.2021 | 197 Wörter
7 Aktuelle Paid-Content-Zahlen aus dem Zeitungsmarkt Rechte: 28 Tage


Ansicht Online **Artikelloptionen**

Der Aktionär | 26.03.2021






DER AKTIONÄR

MAN GIBT WIEDER GAS

AUTO-AKTIE Die Aktienkurse der etablierten Autohersteller haben zuletzt wieder richtig Fahrt aufgenommen. Kein Wunder, schließlich machen die deutschen Hersteller kräftige Fortschritte bei E-Autos und locken mit starken Charts.



Ein echter Hingucker: der Mercedes Vision AVTR. Aber auch die jüngste Kursentwicklung der Daimler-Aktie kann sich absolut sehen lassen.

Standardmäßig sind alle Bilder, Infografiken und Originallayouts eines Artikels bereits ausgewählt.

- Setzen Sie das Häkchen bei **Fotos**, um für diesen Artikel keine Fotos zu verwenden.
- Setzen Sie das Häkchen bei **anzeigen** unter dem jeweiligen Foto, Bild oder Infografik, wenn Sie dieses nicht verwenden möchten.

PMG · Presse-Monitor®

Abmelden

Presse-Monitor

Pressespiegel-Manager

DE | EN

Gekaufte Artikel der letzten 28 Tage

Einstellungen und versendete Pressespiegel

PDF-Vorschau

Pressespiegel versenden

Muster-Pressespiegel

Roger Dormeier

Eigene Sortierung

7 Artikel in 4 Rubriken

Ansicht Online

Artikelloptionen

Übersicht

Elektromobilität

1 Artikel

FIRMEN AUTO | 23.04.2021 | 701 Wörter

1 Qual der Wahl

Rechte: 27 Tage

Automobilindustrie

1 Artikel

Der Aktionär | 26.03.2021 | 622 Wörter

2 MAN GIBT WIEDER GAS

Rechte: 27 Tage

Gesundheit

1 Artikel

Gelnhäuser Neue Zeitung | 29.03.2021 | 720 Wörter

3 Fit für den Alltag

Rechte: 27 Tage

Vermischtes

4 Artikel

kress.de | 17.05.2021 | 556 Wörter

4 Ausgerechnet Paid-Pionier Axel Springer bietet Bild und Welt gratis an

Rechte: 28 Tage

kress.de | 17.05.2021 | 558 Wörter

5 Joseph Hausner und Johanna Heckeley: Neue Digitaldeskchefs bei Saarbrücker Zeitung und Trierischem Volksfreund

Rechte: 28 Tage

Fotos

Hauptbild verwenden

2 Fotos

anzeigen

Hauptbild

ein echter Hingucker: der Mercedes Vision AVTR. Aber auch die jüngste...

anzeigen

Was der Taycan kann, das kann die Aktie des VW-Großaktionärs Porsche SE schon lange —...

Infografiken / Bilder

anzeigen

anzeigen

4 Infografiken / Bilder

anzeigen

10.3 Ein Hauptbild auswählen oder ausblenden

Die Auswahl des Hauptbilds für einen Artikel wirkt sich auf die Darstellung des Artikels im Pressespiegel aus. Das Hauptbild wird immer als das primär zum Artikel gehörende Bild ausgegeben.

- Um ein Hauptbild auszuwählen oder zu ändern, klicken Sie bitte auf das gewünschte Bild. Es erhält anschließend einen blauen Rahmen und den Hinweis „Hauptbild“.
- Um auf das Hauptbild zu verzichten, entfernen Sie das Häkchen bei **Hauptbild verwenden**

Ohne Hauptbild sparen Sie in der PDF-Version Ihres Pressespiegels Platz. Denken Sie aber daran, dass Bilder Ihren Pressespiegel auflockern und das Lesen erleichtern.

Einstieg – PMG Pressespiegel-Manager Premium

21 / 28

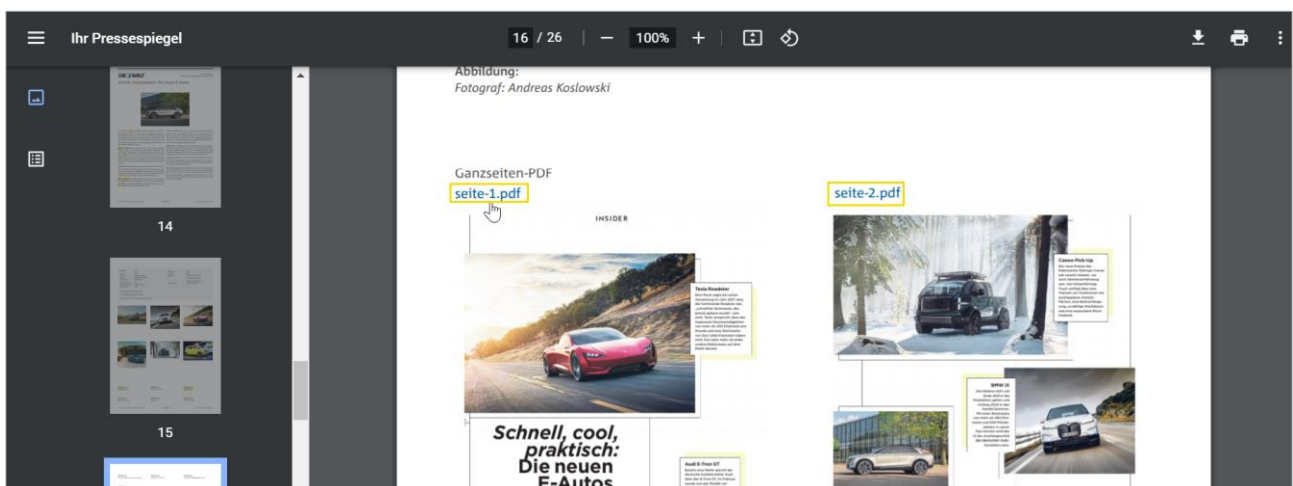
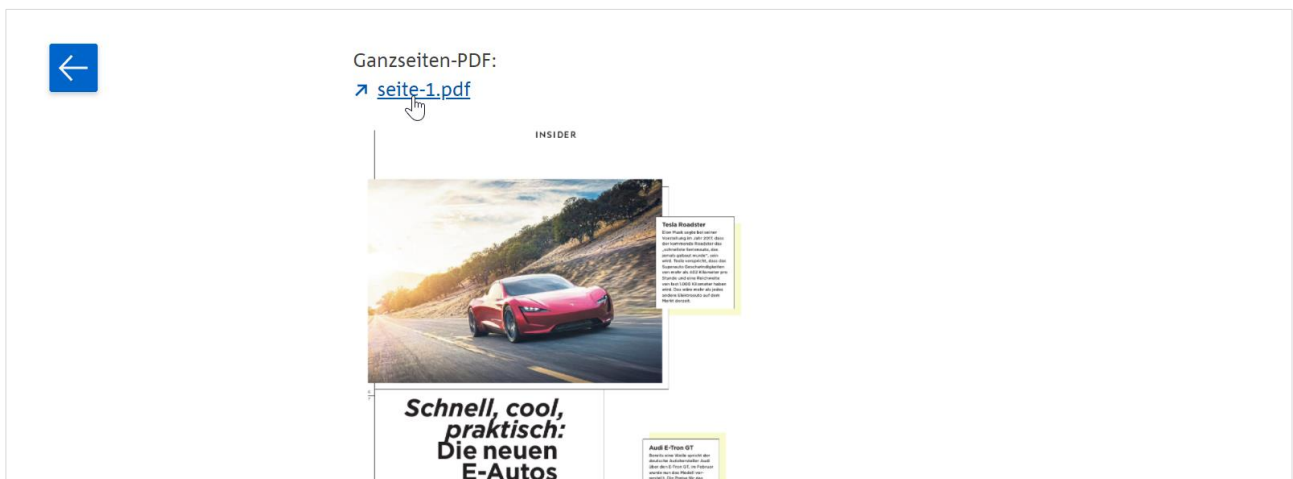
10.4 Originallayouts auswählen

Mit Originallayouts zeigen Sie Ihren Leserinnen und Lesern, wie Artikel in der Presse dargestellt wurden.

Um Dopplungen zu vermeiden, können Sie selbst bestimmen, welche Form des Originallayouts Sie in Ihren Pressespiegel einfügen möchten.

- Entfernen Sie das Häkchen bei **PDF-Ausschnitt**, um für diesen Artikel keine PDF-Ausschnitte zu verwenden.
- Entfernen Sie das Häkchen bei **Ganzseiten-PDF**, um für diesen Artikel keine Ganzseiten-PDF zu verwenden.
- Entfernen Sie das Häkchen bei **Verlags-Artikel-PDF**, um für diesen Artikel keine Verlags-Artikel-PDF zu verwenden.

Damit wir Ihnen die PDF-Vorschau möglichst schnell zur Verfügung stellen können, werden die Originallayouts darin nur in geringerer Qualität angezeigt. Im versendeten Pressespiegel können Sie auf den Link klicken, um das Originallayout als separates PDF in hoher Qualität anzuzeigen.



11 Eigene und selbst digitalisierte Beiträge einfügen

Sie können Ihrem Pressespiegel auch eigene Inhalte hinzufügen.

11.1 Selbst digitalisierte Beiträge zum Pressespiegel zufügen

Manche Verlage liefern der PMG aktuell noch keine digitalen Inhalte. Sie finden deren Artikel dann zwar nicht über die Suche, können sie aber in vielen Fällen trotzdem rechtssicher zu Ihrem Pressespiegel hinzufügen. Für welche Publikationen wir den Rechtekauf anbieten, finden Sie in unserem Medienpanel für Pressespiegel aufgelistet: www.pressemonitor.de/medienpanel

Beiträge aus diesen über 4.000 Titeln dürfen Sie selbst digitalisieren, wenn Sie sie korrekt über den Pressespiegel-Manager lizenzieren. Dafür benötigen Sie zunächst die Publikation; entweder sie ist frei online zugänglich oder Sie erwerben sie am Kiosk, über ein Abo beim Verlag, etc.

Haben Sie sich für einen Beitrag entschieden, erstellen Sie einen Scan oder Screenshot davon als PDF, JPG oder PNG-Datei.

Klicken Sie dann links unten im Pressespiegel-Manager auf **Artikel erstellen**.

The screenshot displays the PMG Presse-Monitor web application. At the top, there's a navigation bar with 'PMG · Presse-Monitor®' and 'Abmelden'. Below it, a sub-header shows 'Pressespiegel-Manager' and 'MediaMeter'. The main content area is divided into two columns. The left column contains a sidebar with a search bar, a list of categories (Politik, Wirtschaft, etc.), and a 'Sonstiges' section with a '+ Artikel erstellen' button. The right column shows a preview of a press mirror entry. The entry title is 'Autoland unter Strom', dated 04.09.2021, with 3.708 words. The preview includes a small image of a car engine. The 'Artikel erstellen' button is highlighted with a mouse cursor.

Es werden Ihnen Einstellungen angezeigt, standardmäßig ist der Reiter **PMG-Quelle** ausgewählt. Beginnen Sie, den Namen der Publikation einzugeben und wählen Sie sie aus den Vorschlägen aus.

PMG · Presse-Monitor®

Abmelden

PMG Presse-Monitor GmbH

DE | EN

Presse-Monitor

Pressespiegel-Manager

MediaMeter

Gekaufte Artikel der letzten 28 Tage

Einstellungen und versendete Pressespiegel

PDF-Vorschau

Pressespiegel versenden

Pressespiegel

Ulrike von Pokrzywnicki

Datum/Quelle

4 Artikel in 5 Rubriken

Abbrechen

Artikel erstellen

Übersicht

Politik

Wirtschaft

Unsere Marke

Unsere Wettbewerber

Sonstiges>

Rubrik erstellen

Artikel erstellen

PMG Quelle

Eigene Quelle

PMG Quelle → per Liste auswählen

aar

Aargauer Zeitung

aargauerzeitung.ch

ADAC Hessen, Saarland, Rheinland-Pfalz

Bild Saarland

Deutsches Architektenblatt Hessen, Rheinland-Pfalz, SaarL...

DIE RHEINPFALZ - Mittelhaardter Rundschau

DIE RHEINPFALZ - Unterhaardter Rundschau

Die Woch (Saarbrücken)

Extra-Tipp Kaarst

Harper's Bazaar

Datei auswählen

Tragen Sie danach alle weiteren Felder ein, das Datum, den Autoren oder die Autorin, den Titel und die Beschreibung, und laden Sie Ihre Artikel-Datei(en) als PDF, JPG oder PNG hoch. Klicken Sie nun auf **Artikel erstellen**.

PMG · Presse-Monitor®

Abmelden

PMG Presse-Monitor GmbH

DE | EN

Presse-Monitor

Pressespiegel-Manager

MediaMeter

Gekaufte Artikel der letzten 28 Tage

Einstellungen und versendete Pressespiegel

PDF-Vorschau

Pressespiegel versenden

Pressespiegel

Ulrike von Pokrzywnicki

Datum/Quelle

4 Artikel in 5 Rubriken

Abbrechen

Artikel erstellen

Übersicht

Politik

Wirtschaft

Unsere Marke

Unsere Wettbewerber

Sonstiges>

Rubrik erstellen

Artikel erstellen

Autor (optional)

Mathias Küng

Erscheinungsdatum

Fr. 10.09.2021

Artikel-Datei / Scan

2021-09-10_Aargauer-Zeitung-eigendigitalisiert.png

Entfernen

Titel

BESUCH DER BUNDESRÄTIN - Simonetta Sommaruga: «Wohlen ist ein Beispiel für eine gelungene Verkehrsdehnscheibe»

Zusammenfassung (optional) ⓘ

Verkehrsministerin Sommaruga besuchte die Freiämter Metropole Wohlen und lobte die Funktion des Bahnhofs mit dem neuen – noch nicht fertigen – Busbahnhof. Dank solchen Drehscheiben komme man schnell und auf ans Ziel, erst die Bundesrätin...

Im nächsten Schritt lizenzieren Sie Ihren Artikel, indem Sie auf **1 Artikel lizenzieren** und anschließend auf **Jetzt kaufen** klicken. Sie können diese Schritte auch durchführen, nachdem Sie mehrere solcher Artikel hinzugefügt haben. Jetzt können Sie Ihren Pressespiegel versenden.

The screenshot shows the PMG Presse-Monitor interface. At the top, there's a navigation bar with 'PMG · Presse-Monitor®', 'Abmelden', and 'PMG Presse-Monitor GmbH'. Below this, there's a sub-navigation bar with 'Presse-Monitor', 'Pressespiegel-Manager', and 'MediaMeter'. A notification box says 'Lizenzieren Sie Ihre Artikel bevor Sie den Pressespiegel versenden.' Below this, there are buttons for '1 Artikel lizenzieren', 'PDF-Vorschau', and 'Pressespiegel versenden'. The main content area is divided into two columns. The left column shows a list of articles with their titles, authors, and word counts. The right column shows a detailed view of an article titled 'Simonetta Sommaruga: «Wohlen ist ein Beispiel für eine gelungene Verkehrsdrehscheibe»' by aargauerzeitung.ch, dated 10.09.2021. The article text is visible, and there's a small thumbnail image of Simonetta Sommaruga.

The screenshot shows the 'Lizenzieren' (Licensing) dialog box. It contains the following information:

- Vertrag:** Muster AG
- 1 digitaler Rechtekauf**
- aargauerzeitung.ch | 10.09.2021**
- Simonetta Sommaruga: «Wohlen ist ein Beispiel für eine gelungene Verkehrsdrehscheibe»** PMG Rechtekauf
- Autor: Mathias Küng**
- 3,85 €**
- Summe: 3,85 €**
- Alle Preise verstehen sich zzgl. der gesetzlichen MwSt.**
- Jetzt kaufen** button
- Abbrechen** button

Übrigens: Falls Sie Lizenzierungen dieser Art bisher direkt im Pressespiegel-Portal über die PMG-Rechtekauf-Funktion getätigt haben, können Sie das weiterhin tun – zum Beispiel über das Hochladen Ihrer Lizenztafel. In diesem Fall laden Sie Ihre bereits lizenzierten Artikel im Pressespiegel-Manager über die Funktion **eigene Quelle** hoch, die wir Ihnen als nächstes zeigen. Jeder Artikel muss nur einmal lizenziert werden.

11.2 Beiträge aus eigener Quelle zum Pressespiegel zufügen

Sie können Ihrem Pressespiegel auch Beiträge hinzufügen, bei denen keine Lizenz erforderlich ist, zum Beispiel aus dem Bereich Owned Media, Ihre neueste Pressemitteilung oder auch Beiträge, bei denen Sie die Erlaubnis des Urhebers zur Veröffentlichung haben.

Auch hierfür klicken Sie zunächst auf **Artikel erstellen** und wechseln dann in den Bereich **eigene Quelle**.

The screenshot shows the PMG Presse-Monitor interface. At the top, there's a navigation bar with 'PMG · Presse-Monitor®', 'Ulrike Pokrzywnicki', and 'PMG Presse-Monitor GmbH'. Below this, there's a sub-navigation bar with 'Presse-Monitor', 'Pressespiegel-Manager', and 'MediaMeter'. The main content area is divided into two sections: 'Gekaufte Artikel der letzten 28 Tage' and 'Einstellungen und versendete Pressespiegel'. The 'Einstellungen und versendete Pressespiegel' section is active, showing a list of press mirrors. The 'Pressespiegel' section is selected, showing 'Ulrike von Pokrzywnicki' and '5 Artikel in 5 Rubriken'. The 'Übersicht' section is also visible, showing 'Politik', 'Wirtschaft', 'Unsere Marke', 'Unsere Wettbewerber', and 'Sonstiges'. The 'Sonstiges' section is expanded, showing 'Rubrik erstellen' and 'Artikel erstellen'. The 'Artikel erstellen' button is highlighted. The 'Artikel erstellen' form is shown, with the 'Eigene Quelle' tab selected. The form includes fields for 'Eigene Quelle' (set to 'Unternehmens-Blog'), 'Logo für Quelle' (set to 'PMG · Presse-Monitor®'), 'Lizenz' (set to 'Lizenzfrei'), 'Autor' (set to 'Roger Dormeier'), and 'Erscheinungsdatum' (set to 'Fr. 10.09.2021'). The 'Artikelformat' section shows 'Datei / Scan hochladen' selected. The 'Artikel-Datei / Scan' section shows a preview of a document and a 'Datei auswählen' button.

Tragen Sie dann den Namen Ihrer Quelle ein. Eigene Quellen, die Sie bereits verwendet haben, sind über die Funktion **per Liste auswählen** schnell griffbereit.

Laden Sie bei Bedarf ein Logo Ihrer Publikation hoch, wählen Sie **Lizenzfrei** und füllen Sie alle weiteren Felder aus. Ihren Artikel können Sie in den Dateiformaten PDF, JPG und PNG hochladen. Alternativ geben Sie über **Text eingeben** den Fließtext ein.

Klicken Sie zum Schluss auf **Artikel erstellen**.

12 Technische Voraussetzungen, Systemanforderungen

In folgender Umgebung können Sie den Pressespiegel-Manager optimal nutzen.

12.1 Endgeräte für Erstellende des Pressespiegels

- PC
- Mac

12.2 Endgeräte für Leserinnen und Leser des Pressespiegels

- PC
- Mac
- Mobilgeräte (Tablets und Smartphones mit iOS und Android)

12.3 Browser

- Google Chrome
- Mozilla Firefox
- Microsoft Edge
- Opera

Da der Internet Explorer inzwischen veraltet ist, können wir die Unterstützung nicht mehr anbieten. Wir empfehlen Ihnen die Nutzung eines der genannten Browser.

Wir hoffen, unser Einstieg konnte Ihnen bei der ersten Anwendung helfen und wünschen Ihnen viel Freude mit dem PMG Pressespiegel-Manager.

Ihre Hinweise und Anregungen sind herzlich willkommen. Verwenden Sie dazu bitte einfach folgende E-Mail-Adresse: support@presse-monitor.de.

Diese erreichen Sie ebenfalls über das Kontaktfeld in der Kopfleiste des Pressespiegel-Portals.

Vielen Dank!

Support

Mo.–Do. 7:00–17:00 Uhr

Fr. 7:00–16:00 Uhr

Telefon +49 30 284 93 103

E-Mail support@presse-monitor.de

PMG Presse-Monitor GmbH & Co. KG
Markgrafenstr. 62
10969 Berlin
www.presse-monitor.de

Sitz der Gesellschaft: Berlin · Amtsgericht Charlottenburg · HRA 60652 B
Persönlich haftende Gesellschafterin: PMG Presse-Monitor Verwaltungs GmbH
Amtsgericht Charlottenburg · HRB 242553 B · Sitz der Gesellschaft: Berlin · Geschäftsführer Ingo Kästner